

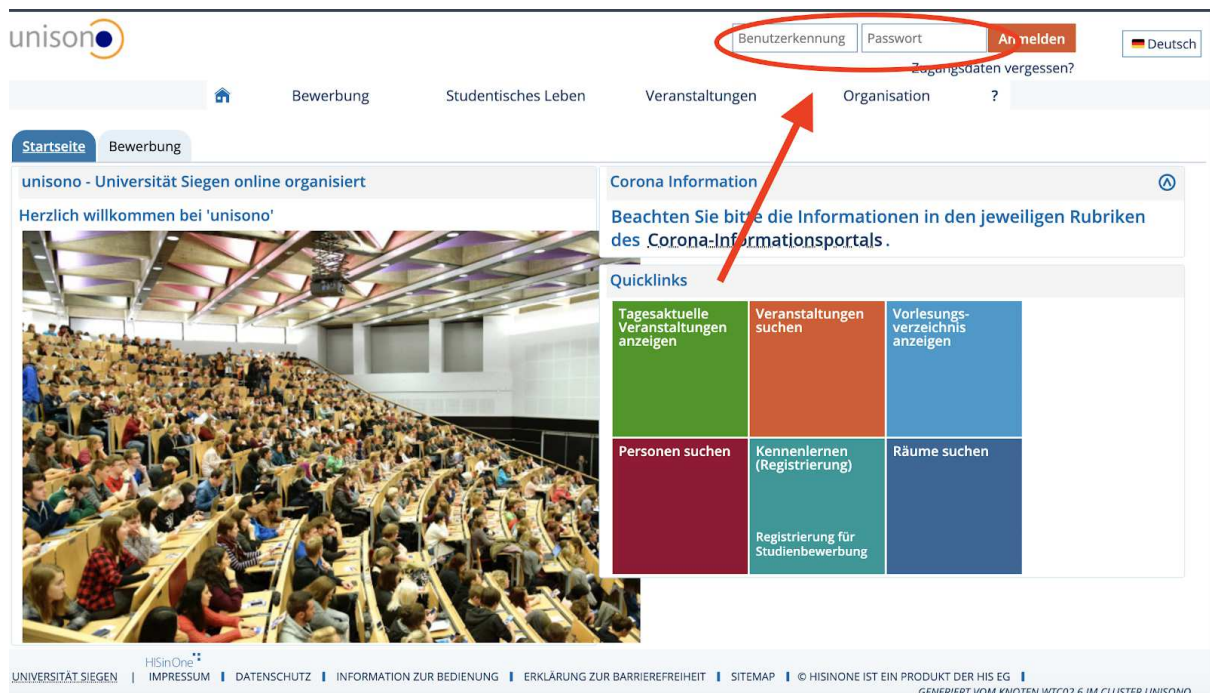
# Unisono

Unisono ist das wohl wichtigste Programm für Studenten der Uni Siegen. Dort erstellt ihr euren Stundenplan, belegt Veranstaltungen und Prüfungen, könnt eure Leistungen und Noten einsehen sowie euch Bescheinigungen direkt downloaden.

Für einen schnellen Überblick über die wichtigsten Funktionen von unisono könnt ihr euch ein Video der Uni anschauen unter: <https://www.youtube.com/watch?v=Ugi3XyTmBOs>  
All dies wird ausführlicher in dieser PDF erklärt.

## Erste Schritte

1. Ihr gelangt auf die Unisono Seite der Universität Siegen unter:  
<http://unisono.uni-siegen.de>
2. Nun könnt ihr euch oben rechts mit eurer Matrikelnummer (dies ist eure Benutzerkennung) und eurem selbst gewählten Passwort anmelden.



3. Nun seid ihr auf eurer Startseite. Hier sind die neusten Informationen rund um die Uni und Siegen zu finden. Durch Unisono könnt ihr mit der Button-Leiste ganz oben navigieren.

unisono

Menü durchsuchen

Bewerbung Studentisches Leben Mein Studium Veranstaltungen Organisation Benutzer-Informationen

Startseite +

Layout Eine Spalte

Startseite personalisieren Meine Registerkarten Standardportal herstellen

Infokanal

Infos aus dem Campusmanagement

An dieser Stelle möchten wir über Neuerungen/Änderungen oder bekannte Probleme in unisono informieren. Fragen/Anregungen richten Sie bitte, wie immer, an [unisono-support@zv.uni-siegen.de](mailto:unisono-support@zv.uni-siegen.de)

Es steht ein neuer Benutzerleitfaden für Studierende in der Online-Hilfe zur Verfügung. Hier der Link: [DokuRolleStudierende \(PDF\)](#)

Neu durch Update am 13.08.2020:

- Der Menüpunkt „Lesezeichen“ wurde durch ein gelbes Sternsymbol ersetzt und nach links auf der Menüleiste verschoben
- Im Vorlesungsverzeichnis werden jetzt Veranstaltungsnummern angezeigt.

News-Feed Uni Siegen

**Einschreibefrist bis zum 30. September verlängert**  
Nachricht vom 04.09.2020 um 09:16 Uhr  
Noch bis zum 30. September sind Einschreibungen für zulassungsfreie Studiengänge an der Universität Siegen möglich.

**Zehn neue Brutplätze für Mauersegler**  
Nachricht vom 03.09.2020 um 12:30 Uhr  
Denkmalschutz und Artenschutz gehen Hand in Hand: Das Untere Schloss in Siegen bietet zehn neue Brutplätze für Mauersegler.

Die Vielfalt der Natur kennen lernen

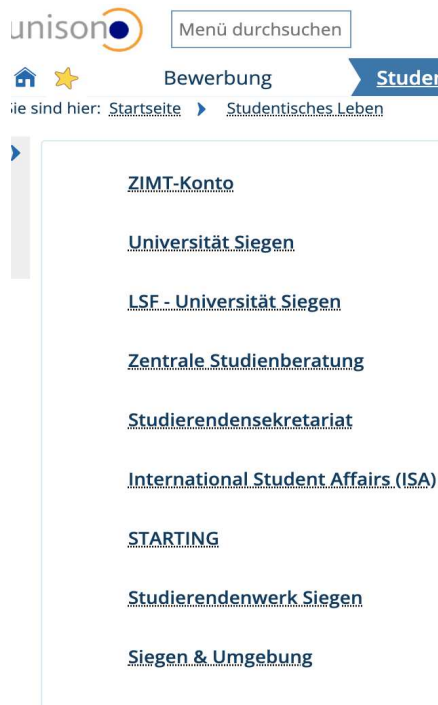
UNIVERSITÄT SIEGEN | IMPRESSUM | DATENSCHUTZ | INFORMATION ZUR BEDIENUNG | ERKLÄRUNG ZUR BARRIEREFREIHEIT | SITEMAP | © HISINONE IST EIN PRODUKT DER HIS EG | GENERIERT VOM KNOTEN WTC02.6 IM CLUSTER UNISONO.

## Studentisches Leben

Hier findet ihr viele interessante Informationen rund um euer Studium.

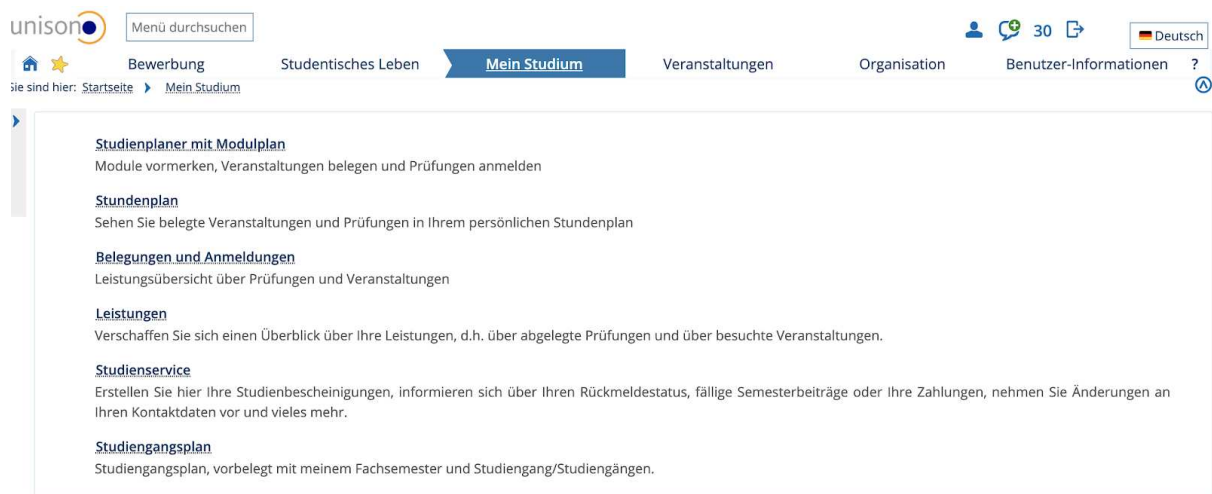
So könnt ihr zum Beispiel unter dem Punkt “ZIMT-Konto” eure G-Nummer beantragen, falls ihr noch keine habt. Diese ist sowohl für die Anmeldung bei dem Uni-Mailkonto, bei Moodle als auch für die Nutzung von WLAN an der Uni essentiell. Wie genau das funktioniert findet ihr unter: <https://uni-siegen.sciebo.de/s/NuET0fOP8gYfH2r/download>.

Weiterhin werdet ihr mit einem Klick auf den jeweiligen Bereich direkt auf die Seite der Zentralen Studienberatung, des Studiensekretariats oder sonstiger Angebote der Universität weitergeleitet.



## Mein Studium

Dies ist für euch die wichtigste Rubrik in Unisono. Hier könnt ihr Veranstaltungen belegen, euren Stundenplan ansehen, eure Anmeldungen verwalten und eure bisher verbuchten Leistungen ansehen.



1. **Studienplaner mit Modulplan:** Hier findet ihr eine Übersicht über alle Module, die ihr in eurem Studium belegen müsst.

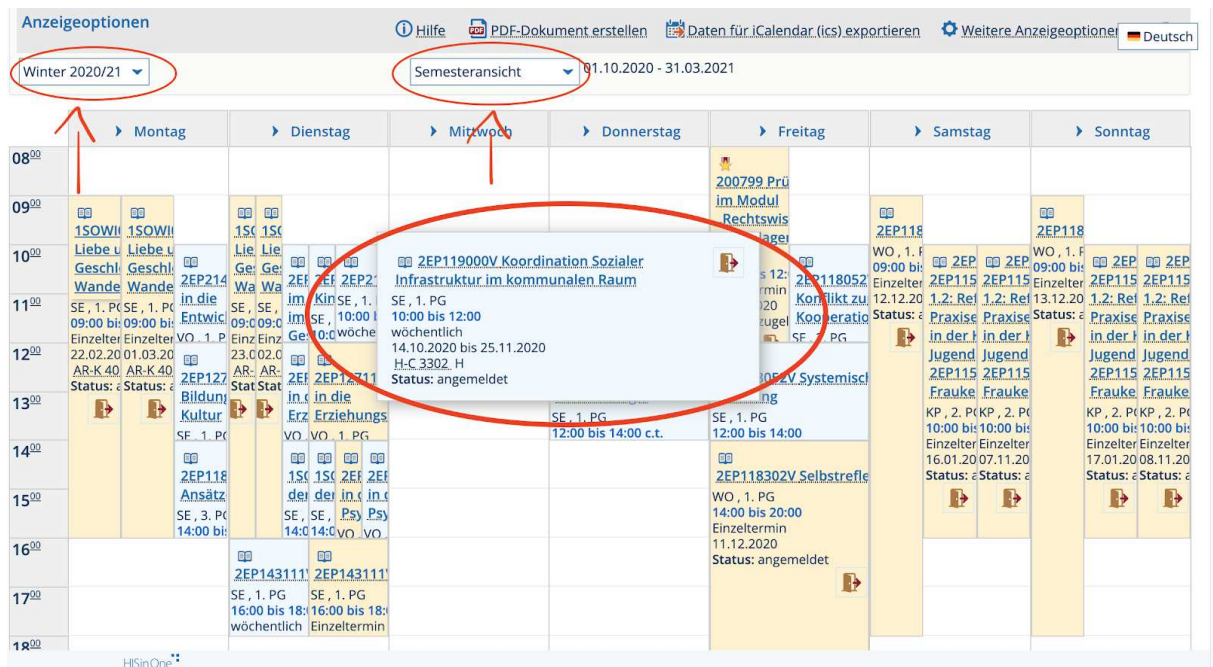
Struktur der Prüfungsordnung - Alle Studiensemester		Aktionen	Status	Deutsch
- Bachelor Soziale Arbeit (2018)				
8992 - Vorläufiger Leistungsstand Bachelor Soziale Arbeit (2018) - Zusatzfach - 180,0 Credits			Ihr aktueller Status: Abschnitt begonnen Semester der Leistung: SoSe 2020	
- 8999 - Module Bachelor Soziale Arbeit (2018) - 180,0 Credits			Ihr aktueller Status: Abschnitt begonnen Semester der Leistung: SoSe 2020	
+ Modul 1 - Studieneinführung - Pflicht - 9,0 Credits			Ihr aktueller Status: Prüfung bestanden Semester der Leistung: WiSe 2019	
+ Modul 2 - Sozialpädagogik - Pflicht - 9,0 Credits			Ihr aktueller Status: Prüfung bestanden Semester der Leistung: WiSe 2019	
+ Modul 3 - Allgemeine Erziehungswissenschaft/Pädagogik - Pflicht - 9,0 Credits				
+ Modul 4 - Grundlagen der Soziologie - Pflicht - 9,0 Credits				
+ Modul 5 - Gesundheits- und Sozialpolitik - Pflicht - 9,0 Credits				
+ Modul 6 - Disziplinäre Zugänge: Psychologie - Pflicht - 9,0 Credits			Ihr aktueller Status: Abschnitt begonnen Semester der Leistung: SoSe 2020	
+ Modul 7 - Rechtswissenschaftliche Grundlagen der Sozialen Arbeit - Pflicht - 9,0 Credits			Ihr aktueller Status: Abschnitt begonnen Semester der Leistung: SoSe 2020	
+ Modul 8 - Kulturelle Bildung - Pflicht - 9,0 Credits				
+ Modul 9 - Methoden der Sozialen Arbeit - Pflicht - 9,0 Credits			Ihr aktueller Status: Prüfung bestanden Semester der Leistung: WiSe 2019	
+ Modul 10 - Forschungsmethoden - Pflicht - 9,0 Credits				
+ Modul 11 - Praxisphase I - Pflicht - 22,0 Credits			Ihr aktueller Status: Abschnitt begonnen Semester der Leistung: SoSe 2020	
+ Modul 12 - Praxisphase II - Pflicht - 23,0 Credits				

Die Beschreibungen der einzelnen Module findet ihr in der FPO. Dort könnt ihr auch genau nachlesen, welche Veranstaltungen ihr in einem Modul belegen und worin ihr eine Prüfung ablegen müsst.

Achtung: Achtet immer darauf, dass ihr oben in der Leiste das richtige Semester ausgewählt habt!

In der Übersicht der Dokumente rund um die ESE findet ihr (bald) ein Dokument/Video wie ihr mit der FPO und dem darin enthaltenen Modulhandbuch über Unisono euren Stundenplan erstellen könnt.

2. Stundenplan: Hier findet ihr eure Veranstaltungen, die ihr bisher für das ausgewählte Semester belegt habt.



Oben links könnt ihr das Semester auswählen, in dem ihr euren Stundenplan ansehen wollt. In der Mitte könnt ihr zwischen der Semesteransicht, der Wochenansicht und anderen Darstellungsweisen wechseln. Bei der Wochenansicht erscheint zusätzlich links daneben ein Kästchen in dem ihr die gewünschte Woche auswählen könnt, ihr seht dann auch, wenn eine Veranstaltung in der ausgewählten Woche ausfällt.

Wenn ihr nun mit dem Mauszeiger auf eine Veranstaltung geht, dann bekommt ihr direkt weitere Informationen. Ihr seht zum Beispiel direkt wie regelmäßig und in welchem Zeitraum die Veranstaltung stattfindet und es wird euch der Raum sowie der Status angezeigt. Über den Status könnt ihr sehen, ob ihr euch die Veranstaltung nur vorgemerkt habt, ob ihr angemeldet, zugelassen oder abgelehnt wurdet.

3. Belegungen und Anmeldungen: In diesem Bereich könnt ihr alle Veranstaltungen und Prüfungen verwalten, für die ihr euch angemeldet habt, bei denen ihr wieder zurückgetreten seid, bei denen ihr zugelassen oder abgelehnt/storniert wurdet.



unison Menü durchsuchen

[Bewerbung](#) [Studentisches Leben](#) [Mein Studium](#) [Veranstaltungen](#) [Organisation](#) [Benutzer-Informationen](#) Deutsch

Sie sind hier: [Startseite](#) > [Mein Studium](#) > [Belegungen und Anmeldungen](#)

[PDF-Dokument erstellen](#)

Semester: Wintersemester 2020/21

[Veranstaltungen ausblenden](#) [Prüfungen ausblenden](#)

**Sie haben sich bisher für keine Prüfung angemeldet.**

**Veranstaltung: Seminar 2EP143111V Außenseiter**

Termine und Räume	Status	Aktionen
<b>1. Gruppe Außenseiter</b> <ul style="list-style-type: none"> <li>jeden Dienstag (13.10.2020 bis 02.02.2021) von 16:00 bis 18:00 wöchentlich in Raum AH-A 217/218</li> <li>Dienstag, 09.02.2021 von 16:00 bis 18:00 Einzeltermin</li> </ul>	Ihr aktueller Status: <b>angemeldet (Priorität 1)</b> Semester der Leistung: WiSe 2020	<a href="#">Details anzeigen</a> <a href="#">Abmelden</a> <a href="#">Begründung hinzufügen</a>

**Veranstaltung: Seminar 1SOW11207V Grundbegriffe der Soziologie Di.**

Termine und Räume	Status	Aktionen
<b>Semesterkurs, 1. Gruppe Grundbegriffe der Soziologie</b> <ul style="list-style-type: none"> <li>jeden Dienstag (03.11.2020 bis 09.02.2021) von 14:00 bis 16:00 wöchentlich in Raum AR-SK 208</li> </ul>	Ihr aktueller Status: <b>angemeldet (Priorität 1)</b> Semester der Leistung: WiSe 2020	<a href="#">Details anzeigen</a> <a href="#">Abmelden</a>

HISinOne

UNIVERSITÄT SIEGEN | IMPRESSUM | DATENSCHUTZ | INFORMATION ZUR BEDienung | ERKLÄRUNG ZUR BARRIEREFREIHEIT | SITEMAP | © HISINONE IST EIN PRODUKT DER HIS EG | GENERIERT VOM KNOTEN WTC02.6 IM CLUSTER UNISONO.

Achtet auch hier wieder darauf, dass ihr das richtige Semester ausgewählt habt. An der rechten Seite könnt ihr auswählen, ob ihr Veranstaltungen und Prüfungen oder nur eins der Beiden angezeigt bekommen möchtet.

Nun seht ihr für jede eurer Veranstaltungen und Prüfungen den Namen, eure ausgewählte Gruppe, die Termine und den Raum. Weiterhin könnt ihr hier auch den Status und eure Priorität sehen, euch die Details anzeigen lassen oder euch wieder Ab- bzw. Anmelden.

- Leistungen: Hier könnt ihr eure bisher abgelegten Leistungen und euren Studienverlauf überblicken.

Navigation: [Bewerbung](#) [Studentisches Leben](#) **[Mein Studium](#)** [Veranstaltungen](#) [Organisation](#) [Benutzer-Informationen](#)

Sie sind hier: [Startseite](#) [Mein Studium](#) [Leistungen](#)

Deutsch

### Leistungsdaten

[Alle aufklappen](#) [Alle zuklappen](#) [Anpassen](#)

Titel	Nummer	Versuch	Rücktritt	Bewertung	Bonus	Malus	Status	Freiversuch	Vermerk	Vorbehalt	Zusatzmerkmal	Aktionen
- Bachelor Soziale Arbeit (2018)												
- Bachelorabschluss Soziale Arbeit (2018)												
- Module Bachelor Soziale Arbeit (2018)	8999	1		1.8	27.0		PV		normale Leistung		Nein	
+ Studieneinführung	Modul 1	1			9.0		BE		normale Leistung		Nein	
- Sozialpädagogik	Modul 2	1		2.0	9.0		BE		normale Leistung		Nein	
- Einführung in die Sozialpädagogik	200210	1	Nein		3.0		BE		normale Leistung	BE	Nein	
- Sozialpädagogische Professionalität	200220	1	Nein		3.0		BE		normale Leistung	BE	Nein	
- Prüfungsleistung im Modul "Sozialpädagogik"	200299	1	Nein	2.0	3.0		BE		normale Leistung		Nein	
+ Disziplinäre Zugänge: Psychologie	Modul 6	1					PV		normale Leistung		Nein	
+ Rechtswissenschaftliche Grundlagen der Sozialen Arbeit	Modul 7	1					PV		normale Leistung		Nein	

UNIVERSITÄT SIEGEN | IMPRESSUM | DATENSCHUTZ | INFORMATION ZUR BEDIENTUNG | ERKLÄRUNG ZUR BARRIEREFREIHEIT | SITEMAP | © HISINONE IST EIN PRODUKT DER HIS EG | [https://unisono.uni-siegen.de/qisserver/pages/sul/examAssessment/personExamsReadOnly.xhtml?\\_flowId=examsOverviewForPerson-flow&\\_flowExecutionKey=e5s1#12.6](https://unisono.uni-siegen.de/qisserver/pages/sul/examAssessment/personExamsReadOnly.xhtml?_flowId=examsOverviewForPerson-flow&_flowExecutionKey=e5s1#12.6) IM CLUSTER UNISONO.

Ganz oben könnt ihr euren bisherigen Notendurchschnitt sehen und daneben könnt ihr die Credits sehen, die ihr bisher in eurem Studium gesammelt habt. Hier werden die Noten und Credits erst eingerechnet, sobald ein Modul komplett abgeschlossen wurde.

Darunter werden nun alle Module aufgelistet, in denen ihr bisher eine Leistung erbracht habt. Das BE zeigt euch an, dass ihr das komplette Modul bestanden und somit abgeschlossen habt. Das PV steht für Leistung vorhanden und zeigt euch an, dass ihr das Modul zwar angefangen habt, aber noch nicht alle Leistungen erbracht habt oder sie euch noch nicht angerechnet wurden.

Erstmal habt ihr so einen Überblick über eure in diesem Modul erreichte Endnote und die Credits, die ihr in diesem Modul bekommen habt.

Mit Klick auf das Plus am Rand eines Moduls habt ihr nun eine genauere Übersicht. Silber werden die Studienleistungen angezeigt und golden die Prüfungsleistungen, in denen ihr (mit Ausnahme von zwei Modulen) auch immer eine Note bekommt.

5. Studienservice: Hier könnt ihr euren aktuellen Status sehen, eure Zahlungen überwachen, eure Kontaktdaten ändern und euch Bescheinigungen direkt herunterladen.

Ihr bekommt oben vier verschiedene Bereiche angezeigt:



- Mein Status: Hier könnt ihr generelle Daten wie Fachsemester, Studiengänge, etc. einsehen.
- Kontaktdaten: Hier könnt ihr euer Passwort zurücksetzen und eure Adresse sowie andere persönliche Daten ändern.
- Zahlungen: Hier könnt ihr sehen, ob ihr euren Semesterbeitrag überwiesen habt, wie viel im Zweifel noch offen ist bzw. wie hoch der Semesterbeitrag

überhaupt ist. Durch Klicken auf das Blatt mit der Lupe habt ihr eine genaue Einsicht darüber wie sich die Höhe des Semesterbeitrags zusammensetzt.

- Bescheinigungen: In diesem Bereich könnt ihr euch als PDF eure Studienbescheinigungen, auch die für BAföG-Anträge, direkt herunterladen. Weiterhin findet ihr hier auch die Studienverlaufsbescheinigung und eure Leistungsübersicht als PDF. Achtung: Achtet auch hier immer darauf, dass ihr oben das richtige Semester ausgewählt habt!!

## 6. Studiengangsplan: Hier bekommt ihr Vorschläge für die Belegung von Veranstaltungen angezeigt.

Auch hier ist wieder darauf zu achten, dass ihr das richtige Semester ausgewählt habt. Weiterhin habt ihr die Möglichkeit euch den vorgeschlagenen Stundenplan in verschiedenen Ansichten (Semesteransicht, Wochenansicht, etc.) anzeigen zu lassen. Dann wählt ihr noch das Fachsemester aus, für das ihr die Vorschläge sehen wollt und klickt auf "Anzeige aktualisieren".

Die angezeigten Kurse sind reine Empfehlungen und werden sich doppeln durch mehrere Veranstaltungen für das selbe Modul! Ihr könnt euch euren Stundenplan so zusammenstellen, wie ihr das möchtet. Weiterhin ist es euch überlassen, welche Veranstaltungen und Module ihr in welchem Fachsemester ablegt. Aufpassen solltet ihr allerdings bei den Modulen 11 und 12, die sich mit dem Praktikum beschäftigen. In diesem Fall müsst ihr eine gewisse Reihenfolge einhalten. Weiterhin ist es sinnvoll das 1. Modul im ersten Semester zu belegen. Ansonsten dient dieser Bereich lediglich zur Hilfestellung.

## Veranstaltungen

In diesem Bereich dreht sich alles, wie der Name schon sagt, um das Suchen, Finden und Entdecken von Veranstaltungen.



unison

[Bewerbung](#)
[Studentisches Leben](#)
[Mein Studium](#)
[Veranstaltungen](#)
[Organisation](#)
[Benutzer-Informationen](#)
Deutsch

Sie sind hier: [Startseite](#) > [Veranstaltungen](#)

**Veranstaltungen suchen**  
Suchen Sie nach Veranstaltungen entweder über einen Suchbegriff oder eine erweiterte Suche mit kombinierten Suchkriterien.

**Tagesaktuelle Veranstaltungen anzeigen**  
Hier werden Ihnen die Veranstaltungen des aktuellen Tages angezeigt (inkl. Termin, Raum und Lehrperson). Über die Kalenderfunktion oder mittels manueller Eingabe können Sie das Datum ändern.

**Vorlesungsverzeichnis anzeigen**  
Hier werden Ihnen alle angebotenen Seminare, Vorlesungen, Übungen und sonstige Hochschulveranstaltungen in einer hierarchischen Struktur dargestellt.

**Modulbeschreibungen anzeigen**  
Suchen und betrachten Sie Elemente aus den Modulbeschreibungen

**Studiengangspläne anzeigen**  
Hier können Sie sich die Veranstaltungen eines Studiengangs für einen frei definierbaren Zeitraum anschauen. Es wird eine Plan- und Listendarstellung angeboten.

**Praktikumsstellen suchen**  
Ermöglicht die Suche und Ansicht veröffentlichter Praktikumsstellen.

1. **Veranstaltungen suchen:** Hier könnt ihr nach einer ganz bestimmten Veranstaltung oder nach Veranstaltungen von einem/einer bestimmten Dozent/-in suchen oder einfach einen Begriff eingeben, zu dem ihr gerne eine Veranstaltung (z.B. fürs Studium Generale) belegen möchtet.
2. **Tagesaktuelle Veranstaltungen anzeigen:** Hier findet ihr alle Veranstaltungen, die am ausgewählten Tag stattfinden. Seien es Prüfungen, Seminare, Vorlesungen, aber auch Besprechungen oder Vorträge. Nebendran steht das Lehrpersonal, der Raum und die genaue Uhrzeit.
3. **Vorlesungsverzeichnis anzeigen:** Hier findet ihr alle Veranstaltungen von allen Studiengängen, die die Uni Siegen anbietet. Über die Struktur könnt ihr euch nach und nach vorklicken zu den einzelnen Veranstaltungen. Zuerst wählt ihr zwischen Bachelor-, Master-, Lehramtsstudiengängen oder Zusatzangeboten aus. Über das Pluszeichen neben den Optionen könnt ihr dann einen Studiengang auswählen und die jeweilige Prüfungsordnung und euch Schritt für Schritt weiter vorarbeiten bis zu den expliziten Veranstaltungen.
4. **Studiengangspläne anzeigen:** Hier könnt ihr nach einem Studiengang eurer Wahl suchen und euch die Empfehlungen zur Belegung der Veranstaltungen in einem frei wählbaren Zeitraum anzeigen lassen.
5. **Praktikumsstellen suchen:** Hier könnt ihr über eine Suchfunktion nach einer Praktikumsstelle für euch suchen. Es empfiehlt sich trotzdem mal auf eigene Faust zu suchen und für euch interessante Stellen einfach anzuschreiben, da die über die Suchfunktion gebotene Auswahl für die soziale Arbeit doch sehr begrenzt ist.

## Organisation

Dieser Bereich dient euch dazu nach Räumen, Gebäuden, Organisationseinheiten oder Personen zu suchen und die Hochschulstruktur nachverfolgen zu können.

unisono

[Bewerbung](#) [Studentisches Leben](#) [Mein Studium](#) [Veranstaltungen](#) **[Organisation](#)** [Benutzer-Informationen](#) [?](#) [Deutsch](#)

Sie sind hier: [Startseite](#) > [Organisation](#)

- **[Räume und Gebäude](#)**  
Hier können Sie nach Räumen und Gebäuden suchen und diese bearbeiten.
- [Hochschulstruktur anzeigen](#)**  
Hier können Sie die Hochschulstruktur mit den zugeordneten Personen, Funktionen und Kontaktdaten anzeigen lassen
- [Organisationseinheiten suchen](#)**  
Suche nach Organisationseinheiten
- [Personen suchen](#)**  
Suche nach Personen und Kontaktdaten
- [Räume suchen](#)**  
Hier können Sie über die detaillierte Raumsuche zu einem Raum kommen und dann alle Details des Raumes auf einen Blick sehen.

## Benutzer-Informationen

In diesem Bereich habt ihr die Möglichkeit eure Kontodaten zu bearbeiten, euer Passwort zu ändern und eure Geräte, die sich automatisch in euer Unisono-Konto einloggen, zu verwalten.